







36 390 979



- Roseta Ø 80 mm
- Elemento de mando para toallero eléctrico: 833XX979-FF
- Tipo de protección PI 44, marca CE

Atención: condicionamiento divergente.

	Negro mate	36 390 979-33
	Cromo	36 390 979-00
	Dark Chrome	36 390 979-19
	Champagne cepillado (Oro 22k)	36 390 979-46
	Cromo cepillado	36 390 979-93
	Dark Platinum cepillado	36 390 979-99



Elementos de manejo electrónicos para toalleros eléctricos - Negro mate

SERIES SPECIFIC

36 390 979